

签约中心 2.0 版学生操作指南

「工作啦-签约中心」2.0 版，紧扣高校在线签约工作实际所需，覆盖 3 大签约场景（在线签约、协议书打印签约、已签协议书备案），帮助高校及毕业生实现参加双选会、宣讲会、网上沟通、投递简历、在线面试、在线签约、档案查询的智慧化精准就业完整闭环通路。针对不同的签约场景，学生 PC 端、小程序端具体操作如下。

一、3 大场景签约操作（PC 端）

（一）场景 1：在线签约

第 1 步：创建新签约，选择【线上签约】

登录学生端后台，创建【新签约】，点击【签就业协议形式就业】-【协议书打印签约】进行签约



[1]在线签约：适用于学生、用人单位、高校三方全过程在线签约

[2]协议书打印签约：适用于“央企”、“国企”等不方便授权个人在线签约的用人单位签约。

[3]已签协议书备案：适用于已下发纸质协议书高校，学生与企业线下签约、线上备案。

测试天基大学测试 管理中心 | 学生版

首页 找工作 消息中心 个人中心 签约中心 我的简历 生源信息 我的面试 我的投递 我的收藏 我的预约 档案进度

* 师范生类别 非师范生
 * 是否属于建档立卡贫困家庭 否
 * 困难生类别 非困难生
 * 培养方式 非定向
 * 民族 汉族
 * 学制 4
 * 出生日期 2000-01-01
 * 政治面貌 群众
 * 入学时间 2016-09-01
 * 毕业时间 2020-06-30
 * 生源地区 河南省 郑州市 中原区
 * 城乡生源 城镇
 * 家庭详细地址 签就业协议形式就业
 * 家庭电话 12345
 * 考生号 灵活就业
 * 联系方式
 * 电子邮箱 应征义务兵
 * 毕业去向 河南省人才交流中心
 * 就业类别 请选择就业类别
 * 报到证签发类别 代理（托管）地报到

测试天基大学测试 管理中心 | 学生版

* 出生日期 2000-01-01
 * 入学时间 2016-09-01
 * 毕业时间 2020-06-30
 * 生源地区 河南省 郑州市 中原区
 * 城乡生源 城镇
 * 家庭详细地址 北京市 北京市 东城区
 * 家庭电话 18803333333
 * 考生号
 * 电子邮箱
 * 就业类别
 * 学生档案接收单位 A
 * 档案接收单位详细地址 6号
 * 单位性质
 * 就业状况 就业

请选择签约方式

线上签约
 协议书打印签约
 已签协议书备案

第2步：签约企业完善信息

点击【复制链接】并将链接给签约企业进一步完善。

测试天基大学测试 管理中心 | 学生版

* 培养方式 非定向
 * 民族 汉族
 * 出生日期 2000-01-01
 * 政治面貌 群众
 * 入学时间 2016-09-01
 * 毕业时间 2020-06-30
 * 生源地区 河南省 郑州市 中原区
 * 城乡生源 城镇
 * 家庭详细地址 12345
 * 家庭电话 18803333333
 * 考生号 12345
 * 联系方式
 * 电子邮箱 12345@qq.com
 * 毕业去向 回原籍
 * 就业类别 签劳动合同形式就业
 * 报到证签发类别 生源地报到

已生成企业签约链接，将链接发送给企业HR，其填写完成后即可确认签约信息：

[复制链接](#)
[作废链接](#)

[1]在线签约：适用于学生、用人单位、高校三方全过程在线签约

[2]协议书打印签约：适用于“央企”、“国企”等不方便授权个人在线签约的用人单位签约。

[3]已签协议书备案：适用于已下发纸质协议书高校，学生与企业线下签约、线上备案。

第3步：确认签约

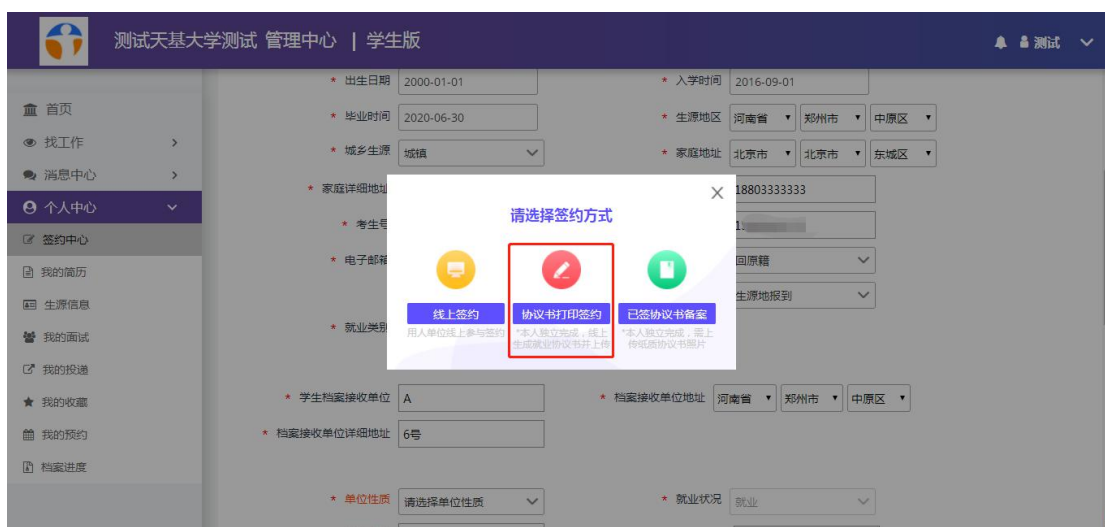
学生在后台点击【查看】已更新签约信息。确认无误点击【确认签约】提交至院校审核。



(二) 场景2：协议书打印签约

第1步：选择协议书打印签约

点击【签就业协议形式就业】-【协议书打印签约】进行签约



[1]在线签约：适用于学生、用人单位、高校三方全过程在线签约

[2]协议书打印签约：适用于“央企”、“国企”等不方便授权个人在线签约的用人单位签约。

[3]已签协议书备案：适用于已下发纸质协议书高校，学生与企业线下签约、线上备案。

第2步：下载就业协议书

完善个人信息以及签约企业信息，点击生成下载就业协议书。

测试天基大学测试 管理中心 | 学生版

学生档案接收单位 123 档案接收单位地址 河南省 郑州市 中原区

档案接收单位详细地址 123

单位性质 其他 就业状况 就业

单位名称 单位组织机构代码(工商注册号) 请填写9/15/18位码

单位行业 农、林、牧、渔业 工作职位类别 请选择工作职位类别

实际所在地 河南省 郑州市 中原区 单位所在地 河南省 郑州市 中原区

单位详细地址 请输入单位详细地址 单位联系人 请输入单位联系人

单位办公电话 请输入单位办公电话 单位邮箱 请输入单位邮箱

联系人手机号 请输入单位联系人手机号

生成并下载就业协议书

第3步：上传就业协议图片，提交高校审核。

打印电子就业协议书，纸质版交由签约企业盖章确认并上传照片提交院校审核。

测试天基大学测试 管理中心 | 学生版

单位办公电话 12323546834 单位邮箱 123@qq.com

联系人手机号 12323546834

生成并下载就业协议书

协议照片 + 上传协议图片 上传协议书照片非个人照片 上传协议书照片为A3正反面及全部内容

提交

客服热线：400-666-9901 Copyright © 2018 GoWork.la. All Rights Reserved Ver 1.3.3

[1]在线签约：适用于学生、用人单位、高校三方全过程在线签约

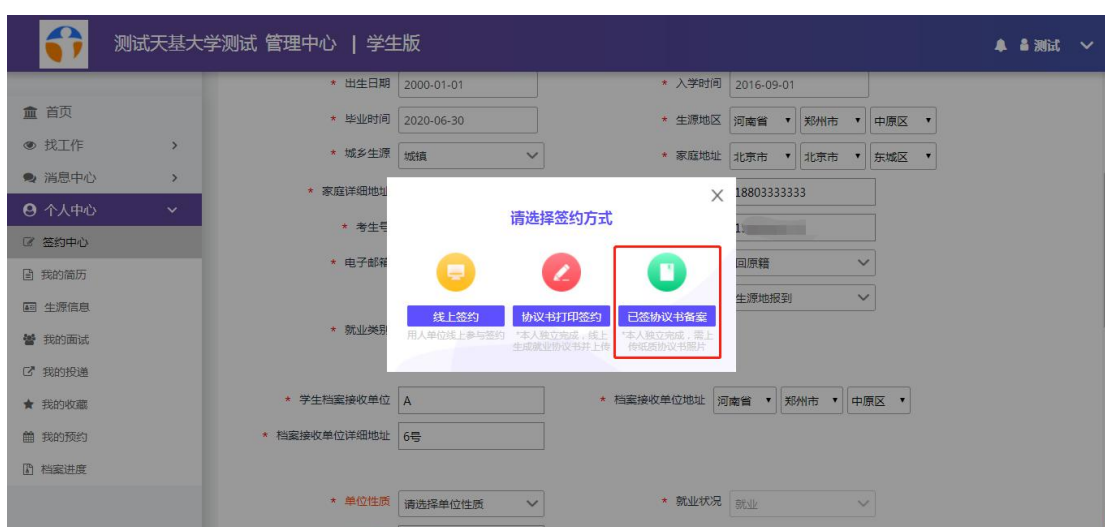
[2]协议书打印签约：适用于“央企”、“国企”等不方便授权个人在线签约的用人单位签约。

[3]已签协议书备案：适用于已下发纸质协议书高校，学生与企业线下签约、线上备案。

（三）场景3：已签协议书备案

第1步：选择已签协议书备案

点击【签就业协议形式就业】-【已签协议书备案】进行签约



第2步：完善企业信息，上传协议图片，提交高校审核。



[1]在线签约：适用于学生、用人单位、高校三方全过程在线签约

[2]协议书打印签约：适用于“央企”、“国企”等不方便授权个人在线签约的用人单位签约。

[3]已签协议书备案：适用于已下发纸质协议书高校，学生与企业线下签约、线上备案。

二、解约操作（PC 端）

对于通过“线上签约”完成签约的学生，可登录学生端 PC 后台完成解约操作，其他解约均在线下进行。

第 1 步：点击查看已签约信息，点击【解约协议】



第 2 步：填写解约函提交审核

下载【解约函模板】，填写并加盖公司公章，最后上传协议图片，等待学校审核。

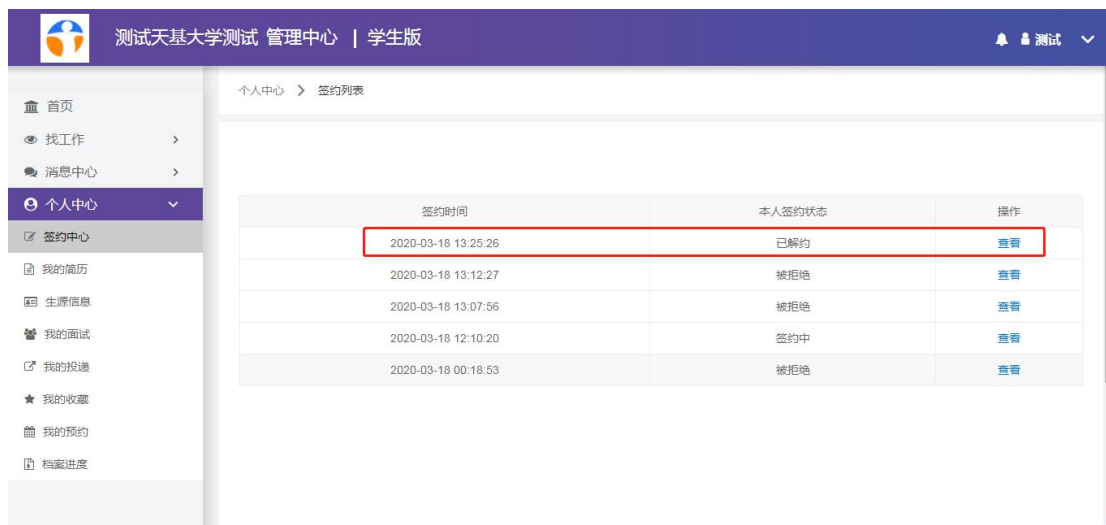


[1]在线签约：适用于学生、用人单位、高校三方全过程在线签约

[2]协议书打印签约：适用于“央企”、“国企”等不方便授权个人在线签约的用人单位签约。

[3]已签协议书备案：适用于已下发纸质协议书高校，学生与企业线下签约、线上备案。

第3步：在签约中心查看解约状态。



三、3 大场景签约操作（小程序端）

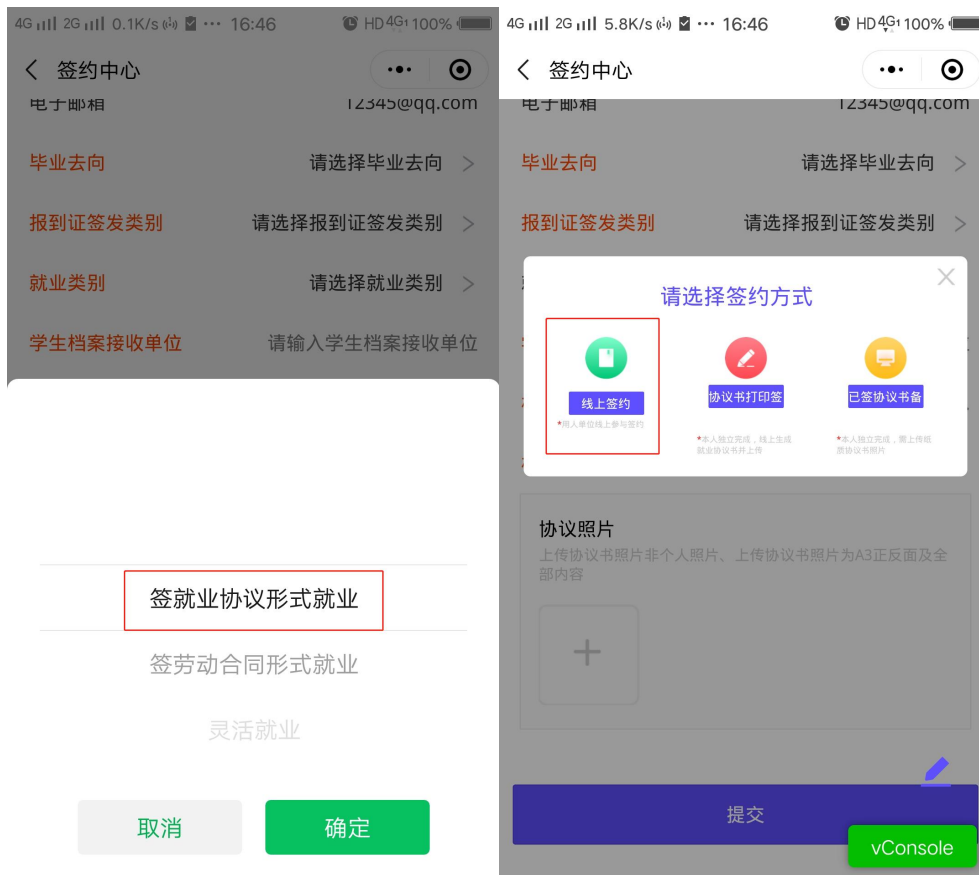
（一）场景 1：在线签约

第1步：进入【签约中心】创建【新签约】，就业类别选择【签就业协议形式就业】-【线上签约】

[1]在线签约：适用于学生、用人单位、高校三方全过程在线签约

[2]协议书打印签约：适用于“央企”、“国企”等不方便授权个人在线签约的用人单位签约。

[3]已签协议书备案：适用于已下发纸质协议书高校，学生与企业线下签约、线上备案。



第2步：完善企业信息，提交审核。

点击【创建企业签约链接】-【复制链接】给意向签约企业。反馈并确认无误点【确认签约】提交高校审核。

[1]在线签约：适用于学生、用人单位、高校三方全过程在线签约

[2]协议书打印签约：适用于“央企”、“国企”等不方便授权个人在线签约的用人单位签约。

[3]已签协议书备案：适用于已下发纸质协议书高校，学生与企业线下签约、线上备案。



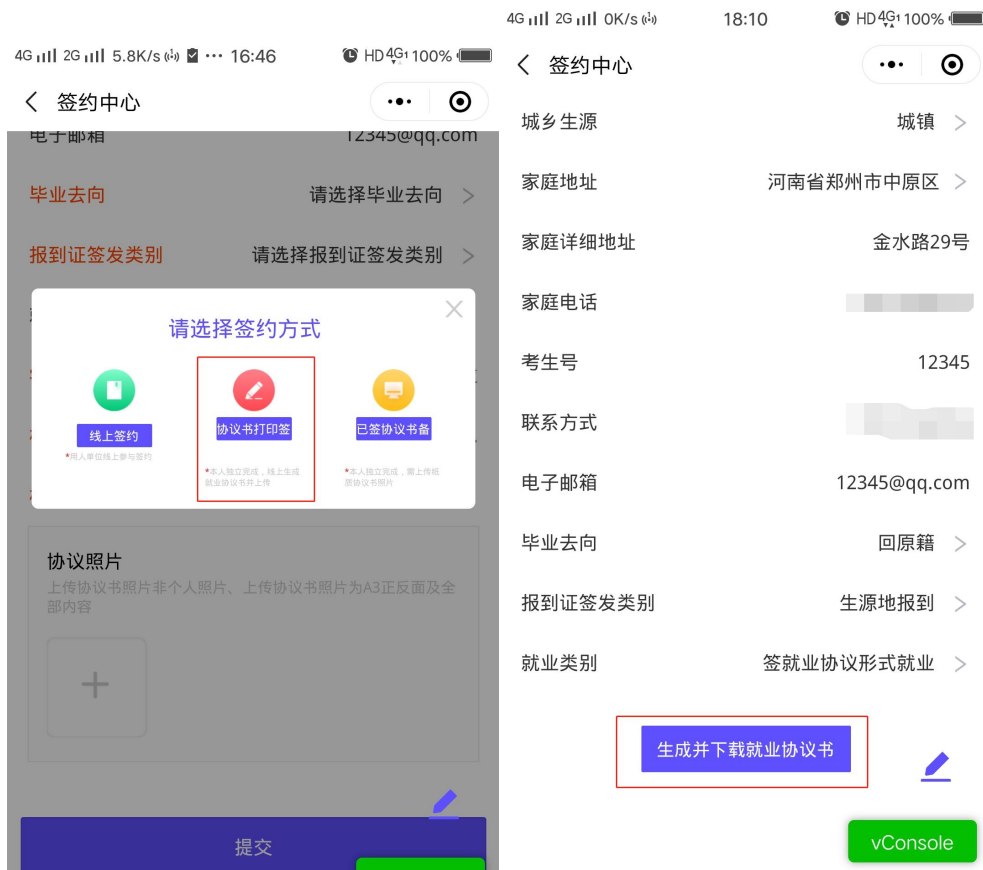
（二）场景 2：协议书打印签约

第 1 步：就业类别【签就业协议形式就业】-【协议书打印签约】，完善签约内容点击【生成并下载就业协议书】。

[1]在线签约：适用于学生、用人单位、高校三方全过程在线签约

[2]协议书打印签约：适用于“央企”、“国企”等不方便授权个人在线签约的用人单位签约。

[3]已签协议书备案：适用于已下发纸质协议书高校，学生与企业线下签约、线上备案。



第2步：上传已盖章就业协议点击【确认签约】提交高校审核通过。



[1]在线签约：适用于学生、用人单位、高校三方全过程在线签约

[2]协议书打印签约：适用于“央企”、“国企”等不方便授权个人在线签约的用人单位签约。

[3]已签协议书备案：适用于已下发纸质协议书高校，学生与企业线下签约、线上备案。

（三）场景 3：已签约协议备案

就业类别选择【签就业协议形式就业】-【已签协议书备案】，上传协议书照片，点击【确认签约】提交审核。

4G 2G 5.8K/s 16:46 HD4G 100% 18:19 HD4G 100%

< 签约中心 电子邮箱 12345@qq.com

毕业去向 请选择毕业去向 > 毕业去向 回原籍 >

报到证签发类别 请选择报到证签发类别 > 报到证签发类别 生源地报到 >

就业类别 签就业协议形式就业 > 就业类别 签就业协议形式就业 >

学生档案接收单位 人才交流中心

档案接收单位详细地址

档案接收单位地址 河南省郑州市中原区 >

协议照片 上传协议书照片非个人照片、上传协议书照片为A3正反面及全部内容

提交 确认签约

vConsole vConsole

四、解约操作（小程序端）

进入本次签约【详情】，点击【解约】，填写原因提交审核。

[1]在线签约：适用于学生、用人单位、高校三方全过程在线签约

[2]协议书打印签约：适用于“央企”、“国企”等不方便授权个人在线签约的用人单位签约。

[3]已签协议书备案：适用于已下发纸质协议书高校，学生与企业线下签约、线上备案。

4G 2G 0K/s 17:54 HD4G 100% 4G 2G 2.4K/s 17:54 HD4G 100%

< 签约中心

解约申请

当前状态：审核通过 [下载就业协议](#) [解约](#)
(如无法下载/保存，请在就业信息网登录，前往个人中心-签约中心下载)

学号12345

姓名测试

身份证号

性别女

学历本科

专业工商管理(工商管)

师范标志否

师范生类别非师范生

是否属于建档立卡贫困家庭否

困难生类别非困难生

培养方式

解约原因:

请输入解约原因

上传解约函(加盖公司签章): [下载解约函模版](#)

+ 上传协议图片

清空图片

取消

提交

12

[1]在线签约：适用于学生、用人单位、高校三方全过程在线签约

[2]协议书打印签约：适用于“央企”、“国企”等不方便授权个人在线签约的用人单位签约。

[3]已签协议书备案：适用于已下发纸质协议书高校，学生与企业线下签约、线上备案。